

平成30年(7月23日～7月29日)埼玉県熱中症による救急搬送状況(日別)

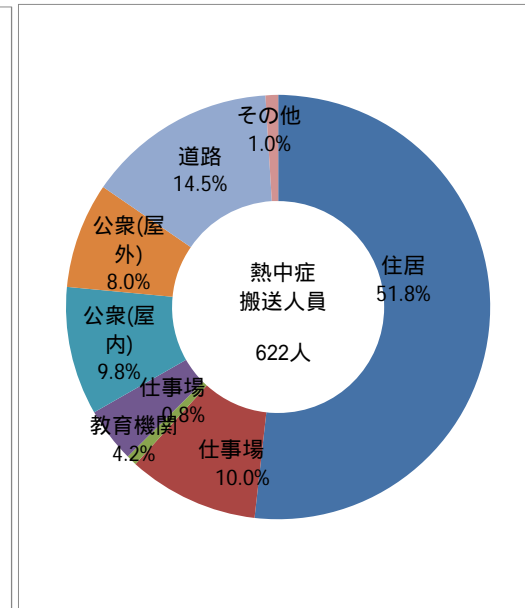
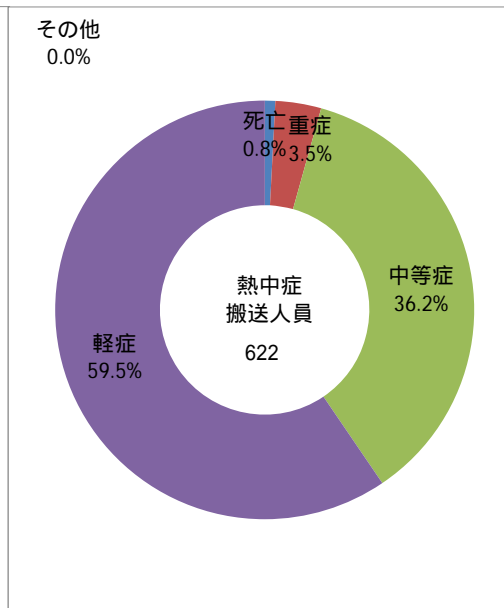
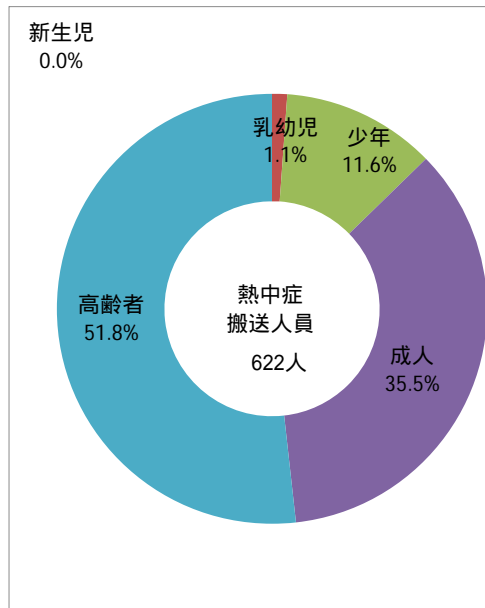
(速報値)

日付	曜日	熱中症搬送人員	年齢区分					初診時における傷病程度					発生場所ごとの項目										
			新生児	乳幼児	少年	成人	高齢者	合計	死亡	重症	中等症	軽症	その他	合計	住居	仕事場	仕事場	教育機関	公衆(屋内)	公衆(屋外)	道路	その他	合計
7月23日	月	225人		4	20	86	115	225人	5	12	84	124		225人	103	28	1	7	23	15	44	4	225人
7月24日	火	150人			19	49	82	150人		8	60	82		150人	88	16	2	5	7	10	22		150人
7月25日	水	114人		1	11	39	63	114人		2	46	66		114人	63	11	2	6	12	10	10		114人
7月26日	木	35人		1	2	13	19	35人			9	26		35人	23	5			2	2	2	1	35人
7月27日	金	34人			3	9	22	34人			9	25		34人	20	1		1	4	1	6	1	34人
7月28日	土	6人			2	1	3	6人			3	3		6人	4			1		1			6人
7月29日	日	58人		1	15	24	18	58人			14	44		58人	21	1		6	13	11	6		58人
計		622人	0人	7人	72人	221人	322人	622人	5人	22人	225人	370人	0人	622人	322人	62人	5人	26人	61人	50人	90人	6人	622人
熱中症の搬送人員に対する割合			0.0%	1.1%	11.6%	35.5%	51.8%	100.0%	0.8%	3.5%	36.2%	59.5%	0.0%	100.0%	51.8%	10.0%	0.8%	4.2%	9.8%	8.0%	14.5%	1.0%	100.0%

年齢区分(割合)

初診時における傷病程度(割合)

発生場所別項目(割合)



・新生児とは、生後28日未満の者をいう。
 ・乳幼児とは、生後28日以上7歳未満の者をいう。
 ・少年とは、満7歳以上満18歳未満の者をいう。
 ・成人とは、満18歳以上満65歳未満の者をいう。
 ・高齢者とは、満65歳以上の者をいう。

・死亡とは、初診時において死亡が確認されたものをいう。
 ・重症とは、傷病程度が3週間の入院加療を必要とするもの以上をいう。
 ・中等症とは、傷病程度が重症または軽症以外のものをいう。
 ・軽症とは、傷病程度が入院加療を必要としないものをいう。
 ・その他とは、医師の診断がないもの及び傷病程度が判明しないもの、並びにその他の場所に搬送したものをいう。

・住居 (敷地内全ての場所を含む)
 ・仕事場 (道路工事現場、工場、作業所等)
 ・仕事場 (田畑、森林、海、川等 農・畜・水産作業を行っている場合のみ)
 ・教育機関 (幼稚園、保育園、小学校、中学校、高等学校、専門学校、大学等)
 ・公衆(屋内) (不特定者が出入りする場所の屋内部分)
 (劇場、コンサート会場、飲食店、百貨店、病院、公衆浴場、駅(地下ホーム)等)
 ・公衆(屋外) (不特定者が出入りする場所の屋外部分)
 (競技場、客対象物の屋外駐車場、野外コンサート会場、駅(屋外ホーム)等)
 ・道路 (一般道路、歩道、有料道路、高速道路)
 ・その他 (上記に該当しない項目)