# 3 県政への要望 (問 18)

〇 「県政への要望」は、昭和43年度の第1回 県政世論調査から、おおむね継続して実施し てきています。

平成16年度において社会状況等の変化を踏まえ、平成7年度から平成15年度まで継続していた選択肢を一部見直しました。

分析において、平成 15 年度以前の調査結果 と比較する場合は、見直し前の対応する選択 肢についての結果を使用しています。

- 〇 令和2年度において社会状況等の変化を 踏まえ、選択肢を一部追加しました。
- 〇 平成 27 年度までは、満 20 歳以上の方を調 査対象として実施しており、平成 28 年度以降 は満 18 歳以上の方を対象に実施しています。
- 調査手法として、令和元年度までは「個別面接聴取法」で実施しており、令和2年度から「郵送法(郵送配布、郵送回収・インターネット回収併用)」で実施しています。

#### 3. 県政への要望について

#### ◇「災害から県民をまもる」が 23.2%

問18 埼玉県政への要望についておたずねします。

県の行政全般の中で、現在、あなたが最も重点をおいてほしいもの、特に必要だと思うものを、次の中から3つまで選んでください。(〇は3つまで)

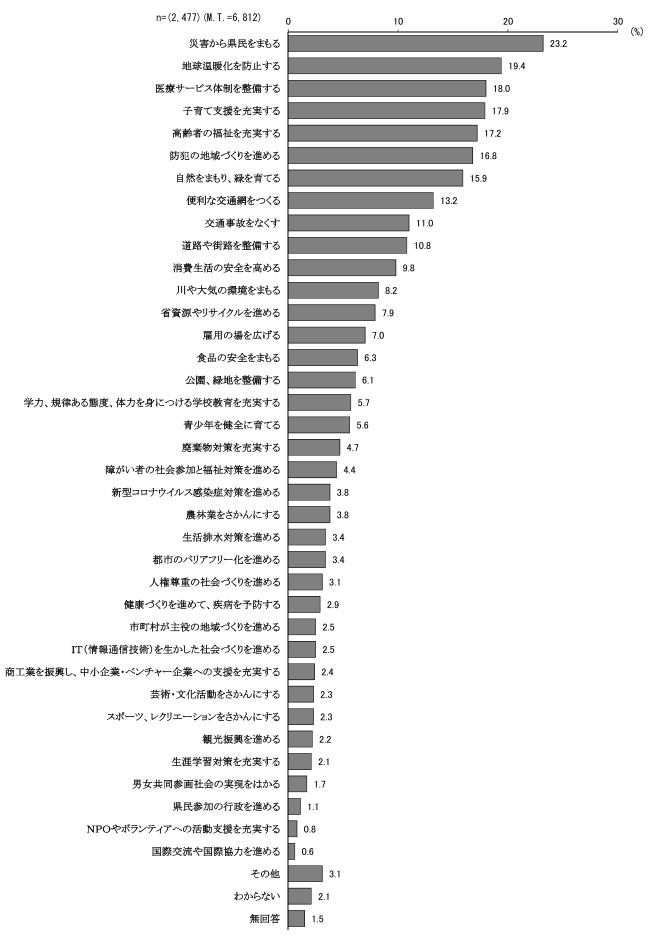
		今 回	前回(令和4	4年度調査)	増減差
1 位	災害から県民をまもる	23.2%	25.6%	(1位)	△ 2.4
2位	地球温暖化を防止する	19.4	17.6	(4位)	1.8
3 位	医療サービス体制を整備する	18.0	19. 7	(2位)	△ 1.7
4 位	子育て支援を充実する	17. 9	17. 2	(5位)	0.7
5 位	高齢者の福祉を充実する	17.2	17.8	(3位)	△ 0.6
6 位	防犯の地域づくりを進める	16.8	12.9	(8位)	3. 9
7位	自然をまもり、緑を育てる	15.9	15.8	(6位)	0.1
8位	便利な交通網をつくる	13. 2	12. 2	(9位)	1.0
9位	交通事故をなくす	11.0	10.3	(11位)	0.7
10位	道路や街路を整備する	10.8	10.4	(10位)	0.4

#### 【過去調査との比較】

今回の上位10位と前回の令和4年度調査を比べると、1位の「災害から県民をまもる」と10位の「道路や街路を整備する」は順位の変化がない。2位の「地球温暖化を防止する」は順位を2つ上げ、3位の「医療サービス体制を整備する」は順位を1つ下げている。また、4位の「子育て支援を充実する」と8位の「便利な交通網をつくる」は順位を1つ上げ、6位の「防犯の地域づくりを進める」と9位の「交通事故をなくす」は順位を2つ上げている。一方で、5位の「高齢者の福祉を充実する」は順位を2つ下げ、7位の「自然をまもり、緑を育てる」は順位を1つ下げている。

前回調査との増減をみると、「災害から県民をまもる」(2.4ポイント減)、「医療サービス体制を整備する」(1.7ポイント減)、「高齢者の福祉を充実する」(0.6ポイント減)が減少し、他の項目は増加している。

#### ○「県政」への要望について



#### 【上位10位の属性別比較】

#### □第1位/災害から県民をまもる

地域別ではさいたま地域(26.9%)と東部地域(26.0%)で2割台半ばを超えて高く、秩父地域(14.3%)で最も低くなっている。

年代別では50歳代(27.6%)が2割台半ばを超えて最も高く、10歳代・20歳代(16.2%)で最も低くなっている。

性・年代別では男性50歳代(28.6%)で3割弱、女性50歳代(27.6%)で2割台半ばを超えて最も高く、男性10歳代・20歳代(12.2%)で最も低くなっている。

職業別では雇用者(計)(25.0%)が2割台半ばと最も高くなっている。

ライフステージ別では高齢期(26.0%)で2割台半ばを超えて最も高く、家族形成期(16.1%)で 最も低くなっている。

#### □第2位/地球温暖化を防止する

地域別では東部地域(22.7%)とさいたま地域(22.2%)で2割強と高く、秩父地域(9.5%)で最も低くなっている。

性別では女性(21.6%)の方が男性(16.5%)よりも5.1ポイント高くなっている。

年代別ではおおむね年代が上がるにつれ割合が高くなっており、70歳以上(25.4%)で2割台半ばと最も高くなっている。

性・年代別では女性70歳以上(28.3%)で3割弱と最も高く、男性30歳代(8.7%)で最も低くなっている。

職業別では無職(計)(21.6%)が2割強と最も高くなっている。

ライフステージ別では高齢期(25.3%)で2割台半ばと最も高く、家族形成期(9.9%)で最も低くなっている。

#### □第3位/医療サービス体制を整備する

地域別では西部地域(21.3%)で2割強と最も高く、川越比企地域(12.4%)で最も低くなっている。

性別では女性(20.9%)の方が男性(14.1%)よりも6.8ポイント高くなっている。

年代別では60歳代(21.0%)で2割強と最も高く、10歳代・20歳代(10.0%)で最も低くなっている。

性・年代別では女性50歳代(25.1%)で2割台半ばと最も高く、男性10歳代・20歳代(6.8%)で 最も低くなっている。

ライフステージ別では高齢期(22.1%)で2割強と最も高く、独身期(10.6%)で最も低くなっている。

#### □第4位/子育て支援を充実する

地域別では東部地域(21.5%)と川越比企地域(21.4%)で2割強と高く、利根地域(13.2%)と 南部地域(13.9%)で低くなっている。

性別では女性(20.4%)の方が男性(15.4%)よりも5.0ポイント高くなっている。

年代別では30歳代(49.8%)で約5割と他の年代層を大きく上回って最も高く、70歳以上(6.0%)で最も低くなっている。

性・年代別では男女ともに30歳代(女性56.4%・男性41.3%)で最も高く、70歳以上(男性5.5%・女性6.9%)で最も低くなっている。

職業別では雇用者(計)(23.1%)で2割強と最も高くなっている。

ライフステージ別では家族形成期(64.6%)で6割台半ばと他の層を大きく上回って最も高くなっている。

#### □第5位/高齢者の福祉を充実する

地域別では北部地域(20.7%)で2割を超えて最も高く、さいたま地域(13.9%)で最も低くなっている。

年代別ではおおむね年代が上がるにつれ割合が高くなっており、70歳以上(31.6%)で3割強と最も高くなっている。

性・年代別では、男女ともおおむね年代が上がるにつれ割合が高くなっており、女性70歳以上(34.0%)で3割台半ばと最も高くなっている。

職業別では無職(計)(21.7%)で2割強と最も高くなっている。

ライフステージ別では高齢期(28.3%)で3割弱と最も高く、家族形成期(1.2%)で最も低くなっている。

#### □第6位/防犯の地域づくりを進める

地域別では南部地域(26.1%)で2割台半ばを超えて最も高く、西部地域(12.9%)で最も低くなっている。

性別では男性(18.8%)の方が女性(16.0%)よりも2.8ポイント高くなっている。

年代別では40歳代(22.9%)で2割強と最も高く、70歳以上(12.3%)で最も低くなっている。

性・年代別では男女ともに40歳代(男性24.5%・女性22.9%)で最も高く、女性70歳以上(10.4%)と男性10歳代・20歳代(10.8%)で低くなっている。

職業別では雇用者(計)(19.3%)が約2割と最も高くなっている。

ライフステージ別では家族成長後期(25.6%)で2割台半ばと最も高く、高齢期(12.7%)で最も低くなっている。

#### □第7位/自然をまもり、緑を育てる

地域別では秩父地域(21.4%)で2割強と最も高く、北部地域(10.1%)で最も低くなっている。 性別では男性(18.9%)の方が女性(13.7%)よりも5.2ポイント高くなっている。

年代別では60歳代(18.8%)で2割弱と最も高く、30歳代(11.5%)で最も低くなっている。

性・年代別では男性60歳代(24.3%)で2割台半ばと最も高く、女性30歳代(10.3%)で最も低くなっている。

ライフステージ別ではその他(18.1%)で2割弱と最も高く、家族形成期(9.9%)で最も低くなっている。

#### □第8位/便利な交通網をつくる

地域別では秩父地域(19.0%)で約2割と最も高く、南部地域(10.0%)で最も低くなっている。 性別では男性(14.4%)の方が女性(12.3%)よりも2.1ポイント高くなっている。

年代別では10歳代・20歳代(20.5%)で2割を超えて最も高く、60歳代(9.5%)で最も低くなっている。

性・年代別では男女ともに10歳代・20歳代(男性24.3%・女性19.2%)で最も高く、女性40歳代(7.6%)で最も低くなっている。

ライフステージ別では独身期(20.8%)で2割を超えて最も高く、高齢期(10.0%)で最も低くなっている。

#### □第9位/交通事故をなくす

地域別では県央地域(15.9%)で1割台半ばと最も高く、秩父地域(4.8%)で最も低くなっている。 性別では男性(12.0%)の方が女性(10.4%)よりも1.6ポイント高くなっている。

年代別では10歳代・20歳代(15.2%)で1割台半ばと最も高く、60歳代(6.9%)で最も低くなっている。

性・年代別では男性10歳代・20歳代(18.9%)と男性40歳代(18.1%)で2割弱と高く、女性60歳代(5.7%)で最も低くなっている。

ライフステージ別では独身期(15.7%)で1割台半ばと最も高く、高齢期(8.3%)で最も低くなっている。

#### □第10位/道路や街路を整備する

地域別では秩父地域(21.4%)で2割強と最も高く、北部地域(7.3%)で最も低くなっている。性別では男性(12.6%)の方が女性(9.5%)よりも3.1ポイント高くなっている。

年代別では30歳代(14.6%)で1割台半ばと最も高く、70歳以上(7.1%)で最も低くなっている。性・年代別では男性30歳代(18.5%)と男性40歳代(18.1%)で2割弱と高く、女性70歳以上(6.0%)で最も低くなっている。

職業別では自営業・家族従業(計)(16.5%)で1割台半ばを超えて最も高くなっている。

ライフステージ別では家族形成期(16.1%)で1割台半ばを超えて最も高く、高齢期(8.3%)で最 も低くなっている。

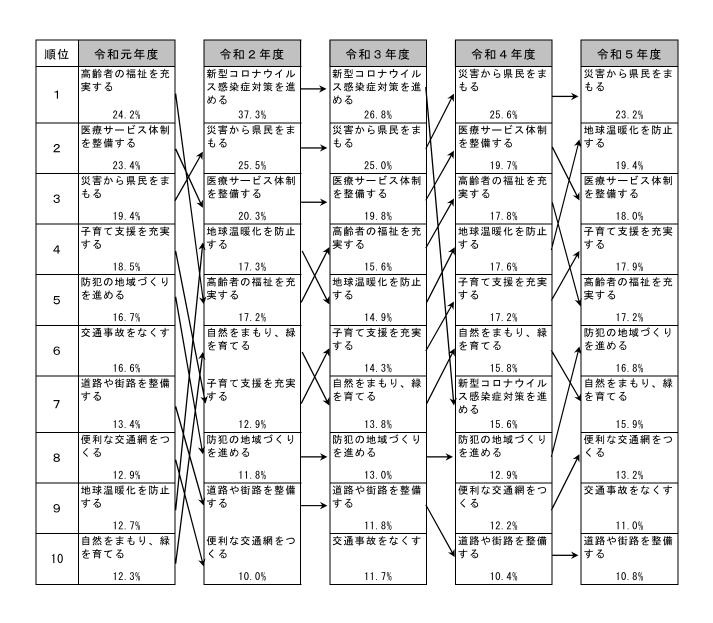
## ○県政への要望・地域別/性別/年代別/性・年代別/職業別/ライフステージ別

順位		1	2	3	4	5	6	7	8	9	10	11	12	13	14	15	16 17	7 18		19	20
	調	災	地	医	子	高	防	自	便	交	道	消	Щ	省	雇	食	公 つ				<b>車障</b>
	查	害、	埭	療	育	齢	犯	然	利	通	路。	費	や	資	用	品	園け				5 255
	数	か。	温	サー	て 支	者の	D)	を	なった	事故	や	生	大	源	の 場	の 安	、 る 緑 学	· 年	8 '		j l∖ ⊒z
		ら県	暖化	ビ	援	福	地 域	まも	交 通	を	街 路	活の	気の	やり	を	全	緑 学 地 校 1			対 策	者の
		民	を	ス	を	祉	づづ	ŋ	網	な	を	安	環	サ	広	を	を教			を	社
		を	防	体	充	を	<	- ``	を	<	整	全	境	イ	げ	ま	整 育			充	会
		ま	止	制	実	充	り	緑	つ	す	備	を	を	ク	る	ŧ	備を!			実	参
		8	す	を	す	実、	を	を	<		す	高	ま	ル		る	す 充力			す	加
		る	る	整	る	すっ	進	育	る		る	めっ	ŧ.	を			る 実 す (	. S		る	논
	n			備 す		る	める	てる				る	る	進め			ッ ! る :			l	福祉
	11			っ る			~	~						る				を			対
																		身			策
																	(	に	8	I	を
全 体	2, 477	23. 2	19. 4	18.0	17. 9	17. 2	16.8	15. 9	13. 2	11.0	10.8	9.8	8. 2	7.9	7.0	6.3	6.1 5	5.7 5	. 6	4.7	4. 4
地域別																		•			
南部地域	230	26. 1	17.0	16.1	13. 9	15. 7	26. 1	15. 7	10.0	14.8	9.1	12.6	9.6	7.4	6. 5	4.8	5.7 7	7.0 6	. 1	5. 7	3.0
南西部地域	240	20. 4	17. 9	17. 9	14. 6	14. 6	18.8	16.3	13.3	12.1	10.8	12. 5	7. 1	7. 9	12. 5	7. 1	······································		. 3	3. 8	7. 1
東部地域	331	26. 0	22. 7	17. 2	21.5	18. 4	15. 4	13. 9	14. 2	10.0	14. 2	10. 0	6.9	6.3	6.9	6.3			. 5	3, 3	5. 1
さいたま地域	432	26. 9	22, 2	20. 1	20. 4	13. 9	15. 7	18. 3	11.1	11. 3	9.5	6. 9	8.6	10. 4	5. 3	6.7		~~~	. 8	3, 2	3, 5
県央地域	182	22. 0	18. 7	19.8	20. 9		13. 7	11.0	14.8	15. 9	9.3	10. 4		······································	•••••	······································		······	. 1	······································	
	<u> </u>		ļ			18.7			}	}		······	6.0	8. 2	5. 5	9.3	······		§	4.4	3. 3
川越比企地域	266	23. 3	17.3	12. 4	21. 4	17. 7	19. 2	17.3	11.7	10.9	10.2	11.7	6.0	7.9	6.8	3.8			. 6	5. 6	5. 3
西部地域	287	18. 1	18.1	21. 3	17. 1	19.9	12. 9	20.9	16.0	8.0	10.1	7. 7	8.7	6.6	5. 2	4.2			. 7		4.9
利根地域	219	23. 7	17.8	20. 5	13. 2	17.8	15. 1	12.8	14.6	8.2	13.7	11.0	11.4	8.2	7.3	5.0			. 2	6.4	3. 2
北部地域	179	24.0	21.2	16.8	17. 9	20. 7	16.8	10. 1	12.8	11.2	7.3	10.6	8.4	7.3	10. 1	11.2			. 6	4. 5	2.8
秩父地域	42	14.3	9.5	16.7	16. 7	14. 3	14. 3	21.4	19.0	4.8	21.4	4.8	14. 3	9. 5	7. 1	4.8	- 7	7.1 2	. 4	2. 4	4.8
性別																					
男性	966	23. 7	16.5	14.1	15.4	16.7	18.8	18. 9	14.4	12.0	12.6	8.2	8.5	7.5	7. 1	4.8	6.6 4	1.7 4	. 6	5.6	3. 9
女性	1, 385	23, 8	21.6	20. 9	20.4	17.3	16.0	13. 7	12. 3	10.4	9.5	11.4	8.0	8.4	7.2	7.1	5.8 6	6.5 6	. 0	4.0	4. 4
年代別			-															•			
18・19歳	31	6.5	6.5	6. 5	32. 3	3. 2	9. 7	16. 1	25. 8	6. 5	12. 9	22. 6	6. 5	6.5	6. 5	6.5	9.7 3	3. 2 12	. 9	$\neg$	3. 2
20歳代	179	17. 9	•	10.6	36. 9	3. 9	15. 6	16. 2	19.6	16.8	10.6	10. 1	8.9	5. 0	6. 1	3. 4			. 0	4. 5	3. 4
【再掲】10歳代・20歳代	210	16. 2	11.0	10.0	36. 2	3.8	14. 8	16. 2	20. 5	15. 2	11.0	11. 9	8.6	5. 2	6. 2	3. 8	······································	<del>}</del>	. 2	3. 8	3. 3
30歳代	253	19. 4	10.3	15.0	49.8	2.8	20. 2	11.5	15. 4	14. 2	14. 6	12. 3	4. 7	4.3	5. 5	5. 1			. 3	2. 8	2. 4
	ţ		ļ	•		·····			ş	}				7. 2		7.0			······ş······	······································	
40歳代	388	24. 0	13. 4	16.8	26.5	8.5	22. 9	13. 1	12.1	14.9	13. 1	12. 4	4.9		7.2		······································		. 7	2.3	7. 2
50歳代	479	27. 6	20.7	20. 9	9.0	13.6	17. 1	15. 7	14.4	10.9	12.5	10.9	8.8	9.0	10.2	6.5	······································	·····	. 8	••••••	4.6
60歳代	463	26. 3	23. 5	21.0	11.4	22. 2	17. 1	18.8	9.5	6.9	9.9	8.6	12. 3	9.1	9.1	7. 1			. 0	4.5	4.3
70歳以上	618	21.8	25. 4	18.8	6.0	31.6	12. 3	17. 3	12.1	9.1	7.1	7.0	8.1	9.2	4.0	6.0	6.5	5.1 6	. 5	7.1	3. 6
性・年代別																					
男性/18・19歳	17	5. 9	5.9	5. 9	35. 3	-	11.8	17.6	23. 5	11.8	11.8	11.8	5.9	5. 9	11.8	5.9	17.6	5.9 11	. 8	-	5. 9
20歳代	57	14.0	14.0	7.0	21.1	1.8	10.5	21. 1	24.6	21.1	14.0	7.0	12.3	5.3	7.0	1.8	3.5 E	5.3 8	. 8	5.3	3. 5
【再掲】10歳代・20歳代	74	12. 2	12. 2	6.8	24. 3	1.4	10.8	20.3	24. 3	18. 9	13. 5	8. 1	10.8	5.4	8. 1	2.7	6.8 E	5.4 9	. 5	4. 1	4. 1
30歳代	92	15. 2	8.7	7.6	41.3	1.1	21. 7	13.0	17.4	14. 1	18.5	8.7	7. 6	3.3	6.5	3. 3	14.1 8	3.7 5	. 4	2. 2	-
40歳代	155	25.8	11.6	11.0	20.0	8.4	24. 5	12. 9	18.7	18. 1	18.1	9.0	3. 9	7.1	7. 1	5.8	5.8 4	1.5 2	. 6	1.3	9. 7
50歳代	192	28. 6	14.1	14.1	12.0	11.5	20. 3	20.8	13.5	10. 9	14. 1	10.4	9.9	8.9	9. 9	5. 7	5.2 3	3.6 3	. 6	6.8	3. 1
60歳代	181	27. 1	19. 9	17. 1	13. 3	24. 9	19. 9	24. 3	9.4	8.3	10.5	7. 2	9.9	8.8	6.6	6.1	4.4 2	2.8 4	. 4	8. 3	4. 4
70歳以上	272	22. 8	22. 4	18.0	5. 5	29. 0	15. 1	19. 1	12. 1	9. 2	7.7	6. 6	8.8	7. 7	5. 5	3. 7	······································	······	. 8	7. 0	2. 2
女性/18・19歳	14	7. 1	7. 1	7. 1	28. 6	7. 1	7. 1	14. 3	28. 6	-	14. 3	35. 7	7. 1	7. 1		7. 1	-1		. 3	-	-
20歳代	116	20. 7	11. 2	12. 9	44. 0	5. 2	18. 1	13. 8	18. 1	13.8	9.5	12. 1	6. 9	5. 2	6.0	4. 3	9.5 8	········	. 6	4. 3	3. 4
	·}		ļ						·····		•							······•		······································	
【再掲】10歳代・20歳代	130	19. 2	ţ	······		5. 4	16. 9		}	12.3			6.9	5.4	5. 4	·	·	{	. 8	3.8	3. 1
30歳代	156	20. 5	ģ	,,,,,,,,,,,,,,,,,,,,,,,,,,,,,,,,,,,,,,,	56. 4	3. 2	19. 9	10.3	14. 1	14. 7	12.8	14.7	3.2	5.1	5. 1	6.4	,,,,,,,,,,,,,,,,,,,,,,,,,,,,,,,,,,,,,,,		. 2	······	1.9
40歳代	223	23. 8	•			9. 0	22. 9	12.6	·			14. 8	5.8	7. 2	7. 2	8. 1		·······	. 1	3. 1	5. 4
50歳代	279	27. 6	ļ	25. 1	7.2	15. 1	15. 4	12.5	ļ•	11.1	11.5	11.1	7.9	9.3	10.4	7.2	ļģ		. 0	3. 2	5.0
60歳代	279	25.8	26. 2	·····		20.4	15.1	15. 4	9.3	5.7	9.3	9. 7	14.0	9.3	10.8	7.9	,,,,,,,,,,,,,,,,,,,,,,,,,,,,,,,,,,,,,,		. 4	·····	4.3
70歳以上	318	22.3	28.3	19.8	6.9	34.0	10.4	15. 7	12.3	8.8	6.0	7. 9	7.2	10.4	3. 1	7.2	6.0 €	5.9 8	. 2	7. 2	5.0
職業別	, .								,	,											
自営業・家族従業(計)	194	18.0	18.6	17. 5	12. 9	16.0	14. 9	16. 5	10.3	11.9	16.5	7.7	8.2	6.2	2.6	7.2	6.2 7	7.7 5	. 7	7. 7	2.1
雇用者(計)	1, 275	25. 0	17.8	17.8	23. 1	13.6	19.3	15. 1	13.6	11.5	12.5	10.9	7.8	7.4	9.3	5.4	6.0 E	5.6 5	. 2	3. 6	3. 8
無職(計)	930	22. 6	21.6	18. 7	12. 7	21.7	14. 2	16.8	13.0	10.3	7. 1	9.0	8.6	9. 2	5. 1	7. 1	6.3 E	5.6 5	. 8	5. 4	5. 6
ライフステージ 別																-					
独身期	255	20.0	12. 2	10.6	27. 1	4.7	16. 1	16. 1	20.8	15. 7	11.0	11.8	9.8	5. 1	7. 5	5. 5	4.3 E	5.1 5	. 5	3. 5	2.7
家族形成期	161	16. 1	9. 9	14. 9	64. 6	1. 2	20. 5	9. 9	13. 0	13. 7	16. 1	14. 3	2. 5	4.3	4. 3	5. 0			. 2	3. 1	2. 5
家族成長前期	206	19. 4	13. 1	20. 4	45. 6	6.3	18. 0	15.0	14.6	12. 6		10. 2	5. 3	4. 9	3. 4	4.4	······································		. 8	······	5.8
家族成長後期	176	23. 3	13.6	***************************************	25. 0	10.8	25. 6	10.8	ļ	14.2		8.5	8.0	4.5	8.5	4.5		~~~~ <del>`</del>	. 0		6.3
家族成熟期	459	25. 5 25. 9	·····	19. 3 21. 1		18. 1	25. 0 19. 2	10. 8	}	14. 2			11.8	4. 5 8. 5	8.3	4. 5 6. 8	······································		. 1	······	4.8
	459 569		ġ		6.8				·	•	••••••	•••••••••••••••••••••••••••••••••••••••		······································			······································	·······	······		
高齢期	ф	26.0	25.3	22. 1	9.8	28.3	12. 7	15.3	10.0	8.3	8.3	7.4	9.3	9.7	6.2	6.3		manipaman	. 9		3. 3
その他	651	23.0	20.3	14. 7	7.1	21.0	15. 5	18. 1	13. 1	10.3	10.6	9.2	6.3	9.8	8.0	7.8	2.9 2	2.9 4	.0	5, 5	5. 1

順位		21	1	23	3	25	26	27	,	29	3	80	32	33	34	35	36	37			(%)
PORTEG	調	進新	農	生生	都	人	- 20 す健		社 I	- 25 チ商	芸	かス	観	生	男	県	援N	国	そ	わ	無 無
	査	め型	林	活	市	権	る康	ĦŢ	会 T	ヤエ	術	んポ	光	涯	女	民	をΡ	際	の	か	回
	数	るコロ	業を	排水	のバ	尊重	づく	村が	づ(	一業 企を	· 文	に ナツ	振興	学習	共同	参加	充〇 実や	交流	他	らな	答
		ナ	ささ	対	ij	単の	b	主	り報	単振	化	る 、	を	対	参	の	ナボ	や		い	
		ウ	カュ	策	ア	社	を	役	を通	〜興	活	レ	進	策	画	行	るラ	围			
		イル	んに	を	フリ	会づ	進		進信	のし、 支、	動	クリ	める	をか	社	政	ンテ	際			
		ルス	ナ	進 め	1	<	めて、	地域	め技る術	援中	をさ	メエ	3	充 実	会 の	を 進	7	協力			
		感	Ś	る	化	ij	`	づ	* U	を小	か	1		す	実	め	ア	を			
		染			を	を	疾	< 10	を	充企	ん	シ ョ		る	現	る	^	進			
	n	症対			進め	進め	病を	りを	生か	実業す・	にす	ン			をは		の活	める			
		策			る	る	予	進	ĩ	るべ	る	を			か		動				
		を				3	防	め	た	ン		さ			る		支				
全 体	2, 477	3.8	3.8	3.4	3.4	3. 1	2. 9	2. 5	2.5	2.4	2. 3	2.3	2. 2	2. 1	1.7	1. 1	0.8	0.6	3. 1	2. 1	1. 5
地域別																					
南部地域	230	3, 5	2. 2	4.3	5. 2	3.0	3, 5	2.6	1.7	2, 2	1.7	3.0	2, 2	1.3	1.3	2, 2	0.4	0.4	5. 2	1.3	0.4
南西部地域	240	4.6	2. 1	0.8	3.8	2.5	3. 3	2. 5	1.7	0.8	0.8	3.8	2. 1	1.7	0.4	-	1.3	-	2. 5	3.8	0.4
東部地域	331	2.4	3. 3	3. 9	2. 1	3.3	2. 1	1.5	3. 9	3. 3	1.5	2.4	2.4	2. 1	2. 1	1.8	0.9	0.9	2. 7	2. 1	0.6
さいたま地域	432	3. 5	3. 0	1.9	4. 4	3. 5	1. 9	1.4	2.3	1.2	2. 5	2.3	1.6	2. 3	1.4	1.6	1.2	0.2	3. 7	2.3	1.6
県央地域	182	6.0	3.8	3. 3	4.4	3. 3	2. 2	4. 4	2.7	2.7	1.6	2.2	0.5	3.8	2. 7	1.1	_	1.6	2. 2	1.1	1.6
川越比企地域	266	3.0	2.6	1.1	3.4	4. 1	3.8	3.8	3.0	2.3	3.8	2.6	3.4	3.0	2.3	1.1	0.4	1.1	3.4	2.3	-
西部地域	287	3. 5	3. 5	3.8	2.8	2.8	2.4	3. 1	1.7	3. 1	3. 5	2. 1	3. 1	1.7	2. 4	0.7	1.0	0.3	3. 5	1.0	2.8
利根地域	219	5. 5	5.0	5. 9	2.3	1.8	4. 1	4. 1	3. 7	3. 7	1.4	0.9	2. 3	0. 5	1.8	_	1.4	-	2.3	2.3	1.8
北部地域	179	4.5	8.4	5.0	2.2	2.8	3. 9	1.7	1.1	4.5	3. 4	0.6	3.4	2.8	0.6	1.1	-	0.6	3.4	1.7	0.6
秩父地域	42		14. 3	2.4	-[	4.8	2.4	2.4	4.8	_	2.4	2.4	-[	2.4	2.4	-	-	-	-	4.8	4.8
性別					8	8	8						8						,	,	
男性	966	2.9	4. 9	3. 1	2. 5	3. 5	1.8	3. 3	4. 9	ķ	2.0	}	2.6	2.6	0.8	0.9	0.9	0.4	5. 4	2.3	0.5
女性	1, 385	4. 2	2. 9	3. 1	4. 0	2. 9	3. 7	2. 2	0.9	1.5	2. 5	1.7	2. 2	1. 9	2. 3	1.3	0.7	0.6	1.8	1. 7	1.4
年代別		1			1	8	8						= 1	1	_ [		1		1	1	
18・19歳	31	-	6.5	-	3. 2	3. 2	-	3. 2	3. 2	3.2	3. 2	ŧ	9.7	6. 5	9.7	3. 2	-	-	6.5	-	-
20歳代	179	2.8	2.8	1.7	3.4	3. 4	1.7	1.1	3.9	<del>}</del>	5.0	<del>•</del>	2. 2	1.7	5.6		1.7	1.7	4.5	2.8	0.6
【再掲】10歳代・20歳代 20歳代	210	2.4	3.3	1.4	3, 3	3, 3	1.4	1. 4	3, 8	}•••••••••••••••••••••••••••••••••••••	4, 8	3, 8	3, 3	2, 4	6, 2	0.5	1.4	1.4	4.8	2.4	0.5
30歳代	253	4.0	2.8	1.6	2.8	1.2	2.0	-	5.5	4.3	2.4	3. 2	2.4	2.0	1.2	0.8	0.5	0.8	3.6	2.4	0.4
40歳代 50歳代	388 479	3. 6 3. 5	3. 1 4. 0	3. 1 3. 8	2. 3 3. 8	3. 1 2. 5	1. 5 1. 9	1. 5 1. 7	3. 6 2. 5	4. 1 1. 5	2. 3 1. 9	2. 3 2. 9	3. 1 2. 7	0, 5 2, 3	1.3 1.0	0.3 1.5	0. 5 0. 2	0. 5 1. 0	2.8 4.0	1. 5 3. 1	0. 5 1. 0
60歳代	463	3.9	4. 0 2. 8	3. 2	3. 7	2. 5 3. 9	4.3	3. 7	2. 5 1. 3	1. 3	1. 9 2. 8	1.7	2. 2	2. 3 2. 8	1.0	1. 3	0.2	1.0	2.8	0.9	1. 7
70歳以上	463 618	3. 9 4. 5	2. o 5. 2	3. 2	3. 7	3. 7	4. 3 4. 2	4.7	1. 3	1. 3	2. o 1. 3	}	1. 1	2. 4	1. 9	1. 3 1. 6	1.5	0. 2	2. 4	2.3	1. 7
性・年代別	1 010	1. 0	0.2	0.0	J. 1	J. 1	1. 4	1. 1	1.1	1.3	1. 0	1.0	1.1	<u></u> 1	1.0	1.0	1.0	V. 2	ω. T	2.0	1. 3
男性/18・19歳	17	_	11.8	-	5. 9	-	_	-1	5. 9	-	_	29. 4	11.8	5. 9	_	_	-1	-1	5. 9	-1	_
20歳代	57	3. 5		-	5.3	3. 5	-	1.8	10.5	7.0	7. 0	}	-	5. 3	_	_	-	1.8	8.8	_	1.8
【再掲】10歳代・20歳代	74	2. 7	2. 7	-	5. 4	2. 7	-	1. 4	9. 5	5. 4	5. 4	8. 1	2. 7	5. 4	-	_	-	1.4	8. 1	-	1.4
30歳代	92	2. 2	2. 2	-	3. 3	2. 2	-	-	12.0	5. 4	1. 1	5. 4	2. 2	3. 3	1. 1	-	-	1. 1	2. 2	5.4	1. 1
40歳代	155	3. 2	4. 5	3. 9	1.3	5. 2		1. 3	7. 1	7.1	2.6	2.6	4. 5	0.6	1.3	_	0.6	0.6	5. 8	1.3	0.6
50歳代	192	3. 1	5. 2	4.7	1.6	2. 1	0.5	3. 1	4. 2	2.6	1.0	}	3. 1	1.6	0.5	1.0	-	0.5	6.3	4. 2	-
60歳代	181	1.7	2.8	3. 9	2.8	4.4	2. 2	3. 9	3. 3	1.1	1. 7	1.7	2. 8	1.1	1. 1	-	1.7	-	6. 1	1.1	1. 1
70歳以上	272	3. 7	7. 7	2. 9	2. 6	3. 7	4. 4	5. 9	1.5	2. 9	1.8	1.8	1.1	4. 4	0. 7	2.6	1.8	-	4.4	1.8	-
女性/18・19歳	14	-	_	-	-	7.1	-	7. 1		7.1	7. 1	7.1	7. 1	7. 1	21.4	7. 1	-		7. 1	-	_
20歳代	116	2.6	4. 3	2.6	2.6	3. 4	2.6	0.9	0.9	1.7	3. 4	0.9	3.4	-	7.8	_	2.6	0.9	2.6	3.4	-
【再掲】10歳代・20歳代	130	2.3	3.8	2.3	2.3	3.8	2.3	1.5	0.8	2.3	3.8	1.5	3.8	0.8	9. 2	0.8	2.3	0.8	3. 1	3. 1	-
30歳代	156	4.5	3. 2	2.6	2.6	0.6	3.2	-	1.3	3.8	3. 2	1.9	2.6	1. 3	1.3	1.3	-	0.6	4.5	0.6	-]
40歳代	223	3. 6	1.8	2.7	3, 1	1.3	2.7	1.8	1.3	0.9	2. 2	1.8	2, 2	0, 4	1, 3	0.4	0.4	0.4	0.9	1.3	0.4
50歳代	279	3. 9	3. 2	2. 9	5.4	2. 9	2.5	0.7	1.4	0.7	2. 5	2. 2	2. 5	2. 9	1.4	1.8	0.4	1.4	2. 5	2. 2	1.4
60歳代	279	4.7	2. 9	2. 9	4. 3	3. 6	5.7	3.6	_	1.4	3. 6	1.8	1.8	3. 9	2. 5	2.2	0.4	-	0.7	0.7	2. 2
70歳以上	318	5. 0	2.8	4. 4	4.7	4. 1	4. 4	3.8	0.9	1.3	0.6	0.9	1.3	0. 9	1. 3	0.9	1.3	0.3	0. 9	2. 2	2. 5
職業別		,		, ,						, ,		. ,									
自営業・家族従業(計)	194	2.1	6.2	4.1	2.6	3.6	1. 5	3. 1	2. 1	4.1	3. 1	2.6	1.0	1.5	1.5	1.5	1.0	1.5	4.6	3. 1	3. 1
雇用者(計)	1, 275	3. 1	2.9	3. 2	3. 2	2.4	1.9	1.5	3. 5		2.0	fanananan da	2.6	1.6	1.6	0.9	0, 5	0.5	3. 1	2.0	0.9
無職 (計)	930	5. 3	4. 4	2.8	3.8	3. 9	4. 5	4.1	1.4	1.5	2. 5	1.9	2. 2	2. 9	1.8	1.4	1.1	0.3	3.0	1.9	1.3
ライフステージ 別	,									, ,		,								,	
独身期	255	3. 5	4.3	0.8	3. 5	3. 5	2.4	1.2	3. 9	ģerrrrrrrrriğ	3. 9	gaaaaaaaaaa	3. 5	2.4	4.7	0.8	1.2	0.4	4.3	3.1	0.8
家族形成期	161	1.9	0.6	}	2. 5	1.2	0.6	-	5.6	} <u>-</u>	2. 5	}	3. 1	1.2	0.6		-	1.2	3. 7	0.6	-
家族成長前期	206	3.4	3. 9	3.4	1.5	1.5	1.0	1.5	3. 4	3. 4	1.0	ğ	2.4	0. 5	1.5	0.5	-	1.0	3. 4	1.0	0. 5
家族成長後期	176	1.1	2.8	3. 4	4. 0	2.3	0.6	0.6	4.5	juuuuuuuu	2. 3	gaaaaaaaaaa	2.8	4.5	1.7	1.1	-	2.3	2.3	1.1	1. 1
家族成熟期	459	4.6	3. 5	3. 3	4. 1	2.4	2.4	2. 2	1.3	}•······	2.6	ģ	1.7	1.3	0.7	2.0	0.7	0.7	4.1	2.4	0. 7
高齢期	569	3. 9	4. 2	3.0	3.3	3.0	4.9	4.6	1.8	}	1.9	ş	2.3	3. 3	1.9	1.1	1.8	-	1. 9	1.4	1. 1
その他	651	4.8	4.3	4.9	3.4	4.8	3.4	3. 1	1.8	2.2	2. 3	1.5	1.5	1.5	1.2	1.1	0.5	0.3	3. 1	3. 1	3.4

#### 【令和元年度以降の上位10位の推移】

過去5年間の上位 10 位の推移をみると、1 位の「災害から県民をまもる」(3位→2位→2位→1位→1位)、10 位の「道路や街路を整備する」(7位→9位→9位→10 位→10 位) は前回順位を維持している。2位の「地球温暖化を防止する」(9位→4位→5位→4位→2位)、6位の「防犯の地域づくりを進める」(5位→8位→8位→8位→6位)、9位の「交通事故をなくす」(6位→12位→10位→11位→9位) は前回から順位を2つ上げた。3位の「医療サービス体制を整備する」(2位→3位→3位→2位→3位)、7位の「自然をまもり、緑を育てる」(10位→6位→7位→6位→7位) は前回から順位を1つ下げた。4位の「子育て支援を充実する」(4位→6位→6位→5位→4位)、8位の「便利な交通網をつくる」(8位→9位→11位→9位→8位) は前回から順位を1つ上げた。5位の「高齢者の福祉を充実する」(1位→5位→4位→3位→5位) は前回から順位を2つ下げた。



#### 【上位4位の10年間の推移】

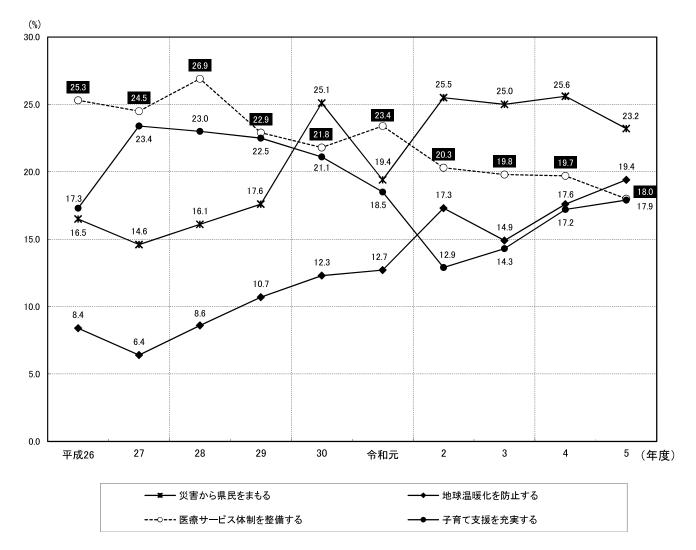
今回調査で上位となった「災害から県民をまもる」、「地球温暖化を防止する」、「医療サービス体制を整備する」、「子育て支援を充実する」の4項目について、平成26年度以降の直近10年間の推移をみると次のようになっている。

まず、1位の「災害から県民をまもる」は平成29年度までは1割台で推移していたが、平成30年度(25.1%)の2割台半ばまで増加した。令和元年度(19.4%)に1割台後半に減少したが、令和2年度(25.5%)から再び2割台半ばで推移し、今回調査(23.2%)で2割台前半に減少している。

2位の「地球温暖化を防止する」は、平成26年度以降1割未満で推移してきたが、平成29年度(10.7%)からおおむね増加傾向にあり、今回調査(19.4%)では約2割まで増加した。

3位の「医療サービス体制を整備する」は平成28年度(26.9%)に2割台半ばを超えたが、その後は 2割台前半で推移し、令和3年度(19.8%)から2割を下回って推移している。

4位の「子育て支援を充実する」は、平成27年度(23.4%)の2割台前半から令和2年度(12.9%)で1割台前半まで減少していたが、令和4年度(17.2%)から1割台後半まで増加して推移している。



※調査方法の変更により令和元年度までの結果と単純に時系列比較はできないことに留意

# 【属性別の上位5位】

## ■地域別

	第1位	第2位	第3位	第4位	第5位
南部地域 (n=230)	災害から県民をまもる/ 防犯の地域づくりを進る	める		医療サービス体制を整備する	てる/高齢者の福祉を 充実する
	((内)) と目ロナンエッ	26. 1%	11.0/0		
南西部地域 (n=240)	災告がり県氏をよもの	防犯の地域づくりを進 める	地球温暖化を防止する/ 医療サービス体制を整備		自然をまもり、緑を育 てる
	20. 4%			17. 9%	1,
東部地域 (n=331)	災害から県民をまもる	地球温暖化を防止する	子育て支援を充実する	高齢者の福祉を充実す る	医療サービス体制を整 備する
(11 001)	26.0%	22. 7%	21.5%	18. 4%	17.2%
さいたま地域 (n=432)	災害から県民をまもる	地球温暖化を防止する	子育て支援を充実する		自然をまもり、緑を育 てる
(11 102)	26. 9%	22. 2%	20. 4%	20. 1%	18. 3%
県央地域 (n=182)	災害から県民をまもる	子育て支援を充実する	医療サービス体制を整 備する	地球温暖化を防止する。 高齢者の福祉を充実す。	
\u=/	22.0%			l	18.7%
川越比企地域 (n=266)	災害から県民をまもる	子育て支援を充実する	防犯の地域づくりを進 める		地球温暖化を防止する /自然をまもり、緑を 育てる
	23. 3%	21.4%	19. 2%	17. 7%	17. 3%
西部地域 (n=287)		自然をまもり、緑を育 てる		地球温暖化を防止する。 災害から県民をまもる	/
(11 207)	21.3%	20. 9%	19. 9%		18. 1%
利根地域 (n=219)	災害から県民をまもる	医療サービス体制を整 備する	地球温暖化を防止する/ 高齢者の福祉を充実する		防犯の地域づくりを進 める
(11 210)	23. 7%	20. 5%		17.8%	15. 1%
北部地域 (n=179)	災害から県民をまもる	地球温暖化を防止する	高齢者の福祉を充実す る	子育て支援を充実する	防犯の地域づくりを進 める/医療サービス体 制を整備する
	24. 0%	\$			<u> </u>
秩父地域 (n=42)	自然をまもり、緑を育 <sup>-</sup> 道路や街路を整備する	(る/	便利な交通網をつくる	子育て支援を充実する。 医療サービス体制を整例	
(11-42)		21.4%	19.0%		16.7%

## ■性別

	第1位	第2位	第3位	第4位	第5位
男性 (n=966)	災害から県民をまもる	自然をまもり、緑を育 てる	防犯の地域づくりを進 める	高齢者の福祉を充実す る	地球温暖化を防止する
	23. 7%	18.9%	18.8%	16. 7%	16. 5%
女性 (n=1, 385)	災害から県民をまもる		医療サービス体制を整 備する	子育て支援を充実する	高齢者の福祉を充実す る
, 2007	23. 8%	21.6%	20. 9%	20. 4%	17. 3%

## **■**ライフステ**ー**ジ別

	第 1 位	第2位	第3位	第4位	第5位
独身期 (n=255)	子育て支援を充実する	便利な交通網をつくる	災害から県民をまもる	自然をまもり、緑を育で 防犯の地域づくりを進る	
	27.1%	20.8%	20.0%		16. 1%
家族形成期 (n=161)	子育て支援を充実する	防犯の地域づくりを進 める	公園、緑地を整備する	災害から県民をまもる <i>。</i> 道路や街路を整備する	
(11 101)	64.6%	=		l .	16.1%
家族成長前期 (n=206)		医療サービス体制を整 備する	災害から県民をまもる		自然をまもり、緑を育 てる
(11 200)	45. 6%	20.4%	19. 4%	18.0%	15.0%
家族成長後期 (n=176)	防犯の地域づくりを進 める	子育て支援を充実する	災害から県民をまもる	医療サービス体制を整 備する	便利な交通網をつくる
(11 170)	25.6%	25.0%	23. 3%	19.3%	15. 9%
家族成熟期 (n=459)	災害から県民をまもる	地球温暖化を防止する	医療サービス体制を整 備する	防犯の地域づくりを進 める	高齢者の福祉を充実す る
,,	25. 9%	23. 1%	21. 1%	19. 2%	18. 1%
高齢期 (n=569)	高齢者の福祉を充実す る	災害から県民をまもる	地球温暖化を防止する	医療サービス体制を整 備する	自然をまもり、緑を育 てる
(11 000)	28. 3%	26. 0%	25. 3%	22. 1%	15. 3%
その他 (n=651)	災害から県民をまもる	高齢者の福祉を充実す る	地球温暖化を防止する	自然をまもり、緑を育 てる	防犯の地域づくりを進 める
(11-001)	23.0%	21.0%	20. 3%	18. 1%	15. 5%

## ■年代別

	第1位	第2位	第3位	第4位	第5位
	子育て支援を充実する	便利な交通網をつくる	消費生活の安全を高め	スポーツ、レクリエー	自然をまもり、緑を育
18・19歳			る	ションをさかんにする	てる
(n=31)	32. 3%	25. 8%	22. 6%	19. 4%	16.1%
	子育て支援を充実する	便利な交通網をつくる	災害から県民をまもる	交通事故をなくす	自然をまもり、緑を育
20歳代 (n=179)					てる
(n-179)	36. 9%	19.6%	17. 9%	16.8%	16. 2%
【再掲】	子育て支援を充実する	便利な交通網をつくる		てる/	交通事故をなくす
10・20歳代			災害から県民をまもる		
(n=210)	36. 2%	20. 5%		16. 2%	15. 2%
		防犯の地域づくりを進	災害から県民をまもる	便利な交通網をつくる	
30歳代 (n=253)		める			備する
(11-200)	49. 8%	20. 2%	19. 4%	15. 4%	15.0%
40.1E.//b	子育て支援を充実する	災害から県民をまもる			交通事故をなくす
40歳代 (n=388)			める	備する	
(11 000)	26. 5%	=		16.8%	§
50 <del>45</del> / h		医療サービス体制を整	地球温暖化を防止する	£	8
50歳代 (n= <b>4</b> 79)		備する		める	てる
	27.6% 災害から県民をまもる	20.9%	20. 7%	17.1%	15. 7%
60歳代	災害から県民をまもる				8
の成化 (n=463)			_		てる
	26. 3%	23. 5%	22. 2%	21.0%	18.8%
70歳以上	高齢者の福祉を充実す る	地球温暖化を防止する	災害から県民をまもる	医療サービス体制を整	自然をまもり、緑を育 てる
/0歳以上 (n=618)	(3)			NH 1 S	(3)
•	31. 6%	25. 4%	21.8%	18. 8%	17. 3%

# ■性•年代別

	第1位	第2位	第3位	第4位	第5位
【男性】 18・19歳	子育て支援を充実する	スポーツ、レクリエー ションをさかんにする	便利な交通網をつくる	自然をまもり、緑を育 <sup>*</sup> 公園、緑地を整備する	てる/
(n=17)	35. 3%	29. 4%	23. 5%		17. 6%
20歳代 (n=57)		自然をまもり、緑を育 <sup>*</sup> 交通事故をなくす/ 子育て支援を充実する	てる/		地球温暖化を防止する /災害から県民をまも る/道路や街路を整備 する
	24. 6%	<u> </u>	3 4 6 2 1 1 1 2 7 7 4	21. 1%	
【再掲】 10・20歳代 (n=74)	便利な交通網をつくる/ 子育て支援を充実する	24. 3%	自然をまもり、緑を育 てる 20.3%		道路や街路を整備する 13.5%
30歳代 (n=92)		める	道路や街路を整備する	便利な交通網をつくる	災害から県民をまもる
	41.3%	<u> </u>	3	}	<u> </u>
40歳代 (n=155)		める	子育て支援を充実する		道路や街路を整備する
	25.8% (((生み)と 周兄さます ス	ì	20.0% 防犯の地域づくりを進	{	1
50歳代 (n=192)		てる	める	る/医療サービス体制	を整備する
	28.6% (火生から 周兄させま ス	3	20.3% 自然をまもり、緑を育	}	14. 1%
60歳代 (n=181)		<b>a</b>	てる	防犯の地域づくりを進む	める
	27.1%	3	24.3% 地球温暖化を防止する	<i>}</i>	19.9%
70歳以上 (n=272)	高断石の偏低を尤美する			てる	備する
***************************************	29.0%	] }	<u> </u>	}	š.
【女性】 18・19歳 (n=14)		便利な交通網をつくる <i>。</i> 子育て支援を充実する	/	男女共同参画社会の実 現をはかる	目然をまもり、縁を育 てる/道路や街路を整 備する/青少年を健全 に育てる
(11–14)	35. 7%		28. 6%	21.4%	
20歳代	子育て支援を充実する	災害から県民をまもる	防犯の地域づくりを進む 便利な交通網をつくる	かる/	自然をまもり、緑を育 てる/交通事故をなく す
(n=116)	44.0%	20. 7%		18. 1%	<b>1</b>
【再掲】 10・20歳代	子育て支援を充実する	災害から県民をまもる <i>。</i> 便利な交通網をつくる	<u> </u>	防犯の地域づくりを進 める	\$
(n=130)	42. 3%		19. 2%	16. 9%	14.6%
30歳代 (n=156)	子育て支援を充実する	災害から県民をまもる	防犯の地域づくりを進 める	医療サービス体制を整 備する	交通事故をなくす/消 費生活の安全を高める
	56. 4%	<u> </u>	5	17.9%	\$ ************************************
40歳代 (n=223)	子育て支援を充実する		防犯の地域づくりを進 める	医療サービス体制を整備する	地球温暖化を防止する /消費生活の安全を高 める
	30.5%	<u> </u>		21.5%	
50歳代 (n=279)	災害から県民をまもる	地球温暖化を防止する	医療サービス体制を整備する	防犯の地域づくりを進 める	便利な交通網をつくる /高齢者の福祉を充実 する
60歳代	27.6% 地球温暖化を防止する	<u> </u>	25.1% 医療サービス体制を整 備する	15.4% 高齢者の福祉を充実す る	£
(n=279)	O.C. 00/	25.8%	23.3%	OA 40/	1 E 40/
70歳以上	26.2% 高齢者の福祉を充実す る	25.8% 地球温暖化を防止する	) 	20.4% 医療サービス体制を整 備する	} }
(n=318)	34. 0%	28. 3%	22. 3%	19. 8%	15. 7%

## 県政への要望 10年間の推移(平成26年度~令和5年度)

	平成26年度	平成27年度	平成28年度	平成29年度	平成30年度
1	高齢者の福祉を充実する 28.5%	高齢者の福祉を充実する 28.5%	医療サービス体制を整備する 26.9%	高齢者の福祉を充実する 26.0%	災害から県民をまもる 25.1%
2	医療サービス体制を整備する	医療サービス体制を整備する	高齢者の福祉を充実する	医療サービス体制を整備する	高齢者の福祉を充実する
3	25.3% 子育て支援を充実する 17.3%	24.5% 子育て支援を充実する 23.4%	26.2% 子育て支援を充実する 23.0%	22.9% 子育て支援を充実する 22.5%	22.9% 医療サービス体制を整備する 21.8%
4	防犯の地域づくりを進める 16.7%	防犯の地域づくりを進める 17.4%	防犯の地域づくりを進める 17.9%	災害から県民をまもる 17.6%	子育で支援を充実する 21.1%
5	災害から県民をまもる 16.5%	び害から県民をまもる 14.6%	び害から県民をまもる 16.1%	17.5% 防犯の地域づくりを進める 14.7%	51.17m 防犯の地域づくりを進める 14.7%
6	雇用の場を広げる 15.3%	14.0% 食品の安全をまもる 13.4%	10.178 自然をまもり、緑を育てる 13.4%	- 14.770 交通事故をなくす 13.6%	14.770 自然をまもり、緑を育てる 13.4%
7	交通事故をなくす 14.2%	道路や街路を整備する 13.0%	R用の場を広げる 12.8%	13.8% 道路や街路を整備する 12.8%	道路や街路を整備する 12.7%
8	食品の安全をまもる 13.8%	雇用の場を広げる 12.8%	12.0% 道路や街路を整備する 12.0%	12.6% 自然をまもり、緑を育てる 12.6%	12.7% 便利な交通網をつくる 12.6%
9	自然をまもり、緑を育てる 13.0%	12.6% 自然をまもり、緑を育てる 12.4%	12.0/m 食品の安全をまもる 11.9%	12.0% 便利な交通網をつくる 12.0%	72.5% 交通事故をなくす 12.5%
10	便利な交通網をつくる 11.7%	便利な交通網をつくる 12.0%	便利な交通網をつくる 11.7%	12.5% 食品の安全をまもる 11.4%	地球温暖化を防止する 12.3%
11	道路や街路を整備する 11.1%	· こらり 交通事故をなくす 10.5%	交通事故をなくす 9.9%	雇用の場を広げる 10.8%	食品の安全をまもる 11.9%
12	学力、規律ある態度、体力を身に つける学校教育を充実する 9.5%	学力、規律ある態度、体力を身に つける学校教育を充実する 10.4%	学力、規律ある態度、体力を身に つける学校教育を充実する 8.8%	地球温暖化を防止する 10.7%	雇用の場を広げる 8.6%
13	川や大気の環境をまもる	青少年を健全に育てる	地球温暖化を防止する	学力、規律ある態度、体力を身に つける学校教育を充実する	川や大気の環境をまもる
	8.7% 地球温暖化を防止する	7.9% 川や大気の環境をまもる	8.6% 川や大気の環境をまもる	9.2% 川や大気の環境をまもる	8.4% 学力、規律ある態度、体力を身に
14	8.4% 青少年を健全に育てる	6.6% 地球温暖化を防止する/	8.0% 青少年を健全に育てる	8.0% 青少年を健全に育てる	つける学校教育を充実する 7.4% 青少年を健全に育てる
15	有少年を健全に同てる 7.3% 省資源やリサイクルを進める	地球温暖化を防止する/ 公園、緑地を整備する	青少年を健全に育てる 6.9% 公園、緑地を整備する	青少年を健全に育てる 6.8% 公園、緑地を整備する	青少年を健全に育てる 6.7% 省資源やリサイクルを進める/
16	6.6%	6.4%	5.4%	公風、縁地を整備する 5.8% 障がい者の社会参加と	
17	消費生活の安全を高める 6.5%	消費生活の安全を高める 6.3%	省資源やリサイクルを進める/ 	福祉対策を進める 5.5%	消費生活の安全を高める/
18	健康づくりを進めて、 疾病を予防する 5.9%	健康づくりを進めて、 疾病を予防する 5.6%	消費生活の安全を高める 5.2%	消費生活の安全を高める 5.2%	公園、緑地を整備する 5.6%
19	公園、緑地を整備する 5.2%	省資源やリサイクルを進める 5.1%	健康づくりを進めて、 疾病を予防する 4.8%	省資源やリサイクルを進める/	障がい者の社会参加と 福祉対策を進める 4.7%
20	障がい者の社会参加と 福祉対策を進める 4.2%	商工業を振興し、中小企業・ベン チャー企業への支援を充実する 4.3%	障がい者の社会参加と 福祉対策を進める 4.7%	健康づくりを進めて、 疾病を予防する 4.6%	廃棄物対策を充実する/
21	商工業を振興し、中小企業・ベン チャー企業への支援を充実する 3.5%	障がい者の社会参加と 福祉対策を進める 3.7%	廃棄物対策を充実する/	都市のバリアフリー化を進める 4.3%	健康づくりを進めて、 疾病を予防する 4.1%
22	スポーツ、レクリエーションを さかんにする 3.1%	都市のバリアフリ―化を進める 3.4%	商工業を振興し、中小企業・ベン チャー企業への支援を充実する 3.4%	廃棄物対策を充実する 3.5%	都市のバリアフリ―化を進める 3.5%
23	廃棄物対策を充実する 3.0%	生活排水対策を進める 3.2%	都市のバリアフリー化を進める 3.3%	商工業を振興し、中小企業・ベン チャー企業への支援を充実する 3.3%	観光振興を進める/
24	都市のバリアフリー化を進める/	廃棄物対策を充実する 3.1%	生活排水対策を進める/	スポーツ、レクリエーションを さかんにする 2.9%	商工業を振興し、中小企業・ベン チャー企業への支援を充実する 3.0%
25	市町村が主役の地域づくりを進める 2.9%	市町村が主役の地域づくりを 進める/	スポーツ、レクリエーションを さかんにする 3.1%	生活排水対策を進める 2.8%	スポーツ、レクリエーションを さかんにする 2.7%
26	生活排水対策を進める 2.8%	芸術・文化活動をさかんにする/	生涯学習対策を充実する/	市町村が主役の地域づくりを 進める/	生活排水対策を進める 2.5%
27	人権尊重の社会づくりを進める/	スポーツ、レクリエーションを さかんにする 2.6%	芸術・文化活動をさかんにする 2.3%	人権尊重の社会づくりを進める 2.6%	農林業をさかんにする 2.3%
28	芸術・文化活動をさかんにする 2.4%	農林業をさかんにする 2.4%	人権尊重の社会づくりを進める 2.2%	芸術・文化活動をさかんにする 2.5%	T (情報通信技術) を生かした   社会づくりを進める   2.2%
29	農林業をさかんにする 2.1%	生涯学習対策を充実する 2.1%	市町村が主役の地域づくりを 進める 2.1%	観光振興を進める 2.4%	人権尊重の社会づくりを進める/
30	県民参加の行政を進める 1.7%	観光振興を進める 2.0%	農林業をさかんにする/	農林業をさかんにする 1.9%	芸術・文化活動をさかんにする 2.0%
31	観光振興を進める/	人権尊重の社会づくりを進める	観光振興を進める 1.8%	生涯学習対策を充実する	市町村が主役の地域づくりを 進める
32	生涯学習対策を充実する	1.6% 男女共同参画社会の 実現をはかる/	T (情報通信技術)を生かした 社会づくりを進める	1.8%   T (情報通信技術)を生かした   社会づくりを進める	1.9% 生涯学習対策を充実する
33	1.6% 男女共同参画社会の 実現をはかる/	県民参加の行政を進める	1.1% 県民参加の行政を進める/	1.6% 国際交流や国際協力を進める	1.6% 国際交流や国際協力を進める
34	N P O やボランティアへの 活動支援を充実する	1.0%   T (情報通信技術)を生かした   社会づくりを進める/	国際交流や国際協力を進める	1.2% 県民参加の行政を進める	1.4% 男女共同参画社会の 実現をはかる
35	1.2%   T (情報通信技術)を生かした   社会づくりを進める/	国際交流や国際協力を進める 0.9%	0.9% 男女共同参画社会の 実現をはかる 0.8%	1.1% 男女共同参画社会の 実現をはかる 0.7%	1.1% 県民参加の行政を進める 0.8%
36	国際交流や国際協力を進める 0.8%	0.9% NPOやボランティアへの 活動支援を充実する 0.8%	U.On N P O やボランティアへの 活動支援を充実する 0.7%	U.7% NPOやボランティアへの 活動支援を充実する 0.6%	U.070 NPOやボランティアへの 活動支援を充実する 0.5%
	U.U/I)	U.U./II	U.1 /0	U.U/II	U.J/0

	令和元年度	令和 2 年度	令和3年度	令和4年度	令和5年度
1	高齢者の福祉を充実する	新型コロナウイルス感染症対策を 進める	新型コロナウイルス感染症対策を 進める	災害から県民をまもる	災害から県民をまもる
2	24.2% 医療サービス体制を整備する	37.3% 災害から県民をまもる	26.8% 災害から県民をまもる	25.6% 医療サービス体制を整備する	23.2% 地球温暖化を防止する
3	23.4% 災害から県民をまもる	25.5% 医療サービス体制を整備する	25.0% 医療サービス体制を整備する	19.7% 高齢者の福祉を充実する	19.4% 医療サービス体制を整備する
4	19.4% 子育て支援を充実する	20.3% 地球温暖化を防止する	19.8% 高齢者の福祉を充実する	17.8% 地球温暖化を防止する	18.0% 子育て支援を充実する
5	18.5% 防犯の地域づくりを進める	17.3% 高齢者の福祉を充実する	15.6% 地球温暖化を防止する	17.6% 子育て支援を充実する	17.9% 高齢者の福祉を充実する
6	16.7% 交通事故をなくす	17.2% 自然をまもり、緑を育てる/	14.9% 子育て支援を充実する	17.2% 自然をまもり、緑を育てる	17.2% 防犯の地域づくりを進める
ь	16.6%	7 * * * # # * * * * * * * * * * * * * *	14.3%	15.8% 新型コロナウイルス感染症対策を	16.8%
7	道路や街路を整備する 13.4%	子育て支援を充実する 12.9%	自然をまもり、緑を育てる 13.8%	進める 15.6%	自然をまもり、緑を育てる 15.9%
8	便利な交通網をつくる 12.9%	防犯の地域づくりを進める 11.8%	防犯の地域づくりを進める 13.0%	防犯の地域づくりを進める 12.9%	便利な交通網をつくる 13.2%
9	地球温暖化を防止する 12.7%	道路や街路を整備する/	道路や街路を整備する 11.8%	便利な交通網をつくる 12.2%	交通事故をなくす 11.0%
10	自然をまもり、緑を育てる 12.3%	便利な交通網をつくる 10.0%	交通事故をなくす 11.7%	道路や街路を整備する 10.4%	道路や街路を整備する 10.8%
11	雇用の場を広げる 9.6%	川や大気の環境をまもる 9.1%	便利な交通網をつくる 11.2%	交通事故をなくす 10.3%	消費生活の安全を高める 9.8%
12	食品の安全をまもる 9.3%	交通事故をなくす 8.8%	省資源やリサイクルを進める 7.8%	省資源やリサイクルを進める 8.7%	川や大気の環境をまもる 8.2%
13	省資源やリサイクルを進める 8.4%	3.5% 省資源やリサイクルを進める 7.7%	雇用の場を広げる 7.0%	雇用の場を広げる 8.3%	省資源やリサイクルを進める 7.9%
14	学力、規律ある態度、体力を身に つける学校教育を充実する	雇用の場を広げる	川や大気の環境をまもる	川や大気の環境をまもる	雇用の場を広げる
	8.1% 川や大気の環境をまもる	7.2% 公園、緑地を整備する	6.9% 公園、緑地を整備する	7.3% 消費生活の安全を高める	7.0% 食品の安全をまもる
15	7.9%	6.0% 学力、規律ある態度、体力を身に	5.7%	6.9%	6.3%
16	青少年を健全に育てる 7.2%	つける学校教育を充実する 5.1%	消費生活の安全を高める 5.1%	公園、緑地を整備する 6.0%	公園、緑地を整備する 6.1%
17	公園、緑地を整備する 5.6%	消費生活の安全を高める 4.8%	学力、規律ある態度、体力を身に つける学校教育を充実する 4.9%	食品の安全をまもる 5.5%	学力、規律ある態度、体力を身に つける学校教育を充実する 5.7%
18	消費生活の安全を高める	青少年を健全に育てる	IT (情報通信技術) を生かした 社会づくりを進める	学力、規律ある態度、体力を身に つける学校教育を充実する/	青少年を健全に育てる
19	5.5% 障がい者の社会参加と 福祉対策を進める	4.6% 食品の安全をまもる	4.5% 青少年を健全に育てる/	青少年を健全に育てる	5.6% 廃棄物対策を充実する
20	4.9% 廃棄物対策を充実する	4.2% 廃棄物対策を充実する	食品の安全をまもる	5.1% 廃棄物対策を充実する	4.7% 障がい者の社会参加と 福祉対策を進める
	4.7% 商工業を振興し、中小企業・ベン	4.1% 障がい者の社会参加と	4.3%	4.9% 障がい者の社会参加と	4.4% 新型コロナウイルス感染症対策を
21	チャー企業への支援を充実する 3.8%	福祉対策を進める 3.5%	廃棄物対策を充実する 4.1%	福祉対策を進める/	進める/
22	健康づくりを進めて、 疾病を予防する 3.4%	T (情報通信技術) を生かした 社会づくりを進める 2.9%	障がい者の社会参加と 福祉対策を進める 3.7%	農林業をさかんにする 3.9%	農林業をさかんにする 3.8%
23	都市のバリアフリー化を進める 3.1%	農林業をさかんにする/	健康づくりを進めて、 疾病を予防する/	T (情報通信技術) を生かした 社会づくりを進める 3.8%	生活排水対策を進める/
24	生活排水対策を進める 3.0%	芸術・文化活動をさかんにする 2.8%	都市のバリアフリー化を進める 3.4%	人権尊重の社会づくりを進める 2.9%	都市のバリアフリー化を進める 3.4%
25	観光振興を進める 2.9%	人権尊重の社会づくりを進める 2.6%	芸術・文化活動をさかんにする 3.2%	健康づくりを進めて、 疾病を予防する/	人権尊重の社会づくりを進める 3.1%
26	芸術・文化活動をさかんにする 2.6%	生活排水対策を進める/	人権尊重の社会づくりを進める 2.9%	芸術・文化活動をさかんにする/	健康づくりを進めて、 疾病を予防する 2.9%
27	人権尊重の社会づくりを進める 2.5%	健康づくりを進めて、 疾病を予防する 2.4%	スポーツ、レクリエーションを さかんにする	観光振興を進める/	市町村が主役の地域づくりを 進める/
28	ホ町村が主役の地域づくりを 進める 2.1%	都市のバリアフリー化を進める/	生活排水対策を進める 2.6%	商工業を振興し、中小企業・ベン チャー企業への支援を充実する 2.8%	T (情報通信技術) を生かした 社会づくりを進める 2.5%
29	農林業をさかんにする 2.0%	商工業を振興し、中小企業・ベン チャー企業への支援を充実する 2.3%	商工業を振興し、中小企業・ベン チャー企業への支援を充実する 2.5%	スポーツ、レクリエーションを さかんにする/	商工業を振興し、中小企業・ベン チャー企業への支援を充実する 2.4%
30	- IT (情報通信技術) を生かした 社会づくりを進める/	- 2.370 市町村が主役の地域づくりを 進める/	市町村が主役の地域づくりを 進める	都市のバリアフリー化を進める	芸術・文化活動をさかんにする/
31	生涯学習対策を充実する/	スポーツ、レクリエーションを さかんにする 1.9%	2.3% 農林業をさかんにする/	2.5% 生涯学習対策を充実する	スポーツ、レクリエーションを さかんにする
32	スポーツ、レクリエーションを さかんにする	観光振興を進める	観光振興を進める	2.4% 生活排水対策を進める	2.3% 観光振興を進める
33	1.8% 男女共同参画社会の 実現をはかる	1.8% 男女共同参画社会の 実現をはかる/	2.1% 生涯学習対策を充実する	2.3% 市町村が主役の地域づくりを 進める	2.2% 生涯学習対策を充実する
34	1.1% 国際交流や国際協力を進める	県民参加の行政を進める	1.4% 男女共同参画社会の 実現をはかる	2.1% 男女共同参画社会の 実現をはかる	2.1% 男女共同参画社会の実現をはかる
35	1.0% NPOやボランティアへの 活動支援を充実する	1.0% 生涯学習対策を充実する	1.2% 県民参加の行政を進める/	1.7% NPOやボランティアへの 活動支援を充実する	1.7% 県民参加の行政を進める
36	0.8% 県民参加の行政を進める	0.9% 国際交流や国際協力を進める	国際交流や国際協力を進める/	1.0% 国際交流や国際協力を進める	1.1% NPOやボランティアへの 活動支援を充実する
37	0.6% —	0.8% NPOやボランティアへの 活動支援を充実する	NPOやボランティアへの 活動支援を充実する	0.8% 県民参加の行政を進める	0.8% 国際交流や国際協力を進める
	<del>-</del>	0.7%	0.9%	0.6%	0.6%